GUÍA PARA INSCRIBIRSE NAS ACTIVIDADES DA PLATAFORMA CULTURXEST.UVIGO.ES

A) Autentificarse cun usuario válido.

1) Se pertences á comunidade universitaria da UVigo, pica na ligazón de "***Autentificación Comunidade Universitaria***" e introduce o teu email e contrasinal

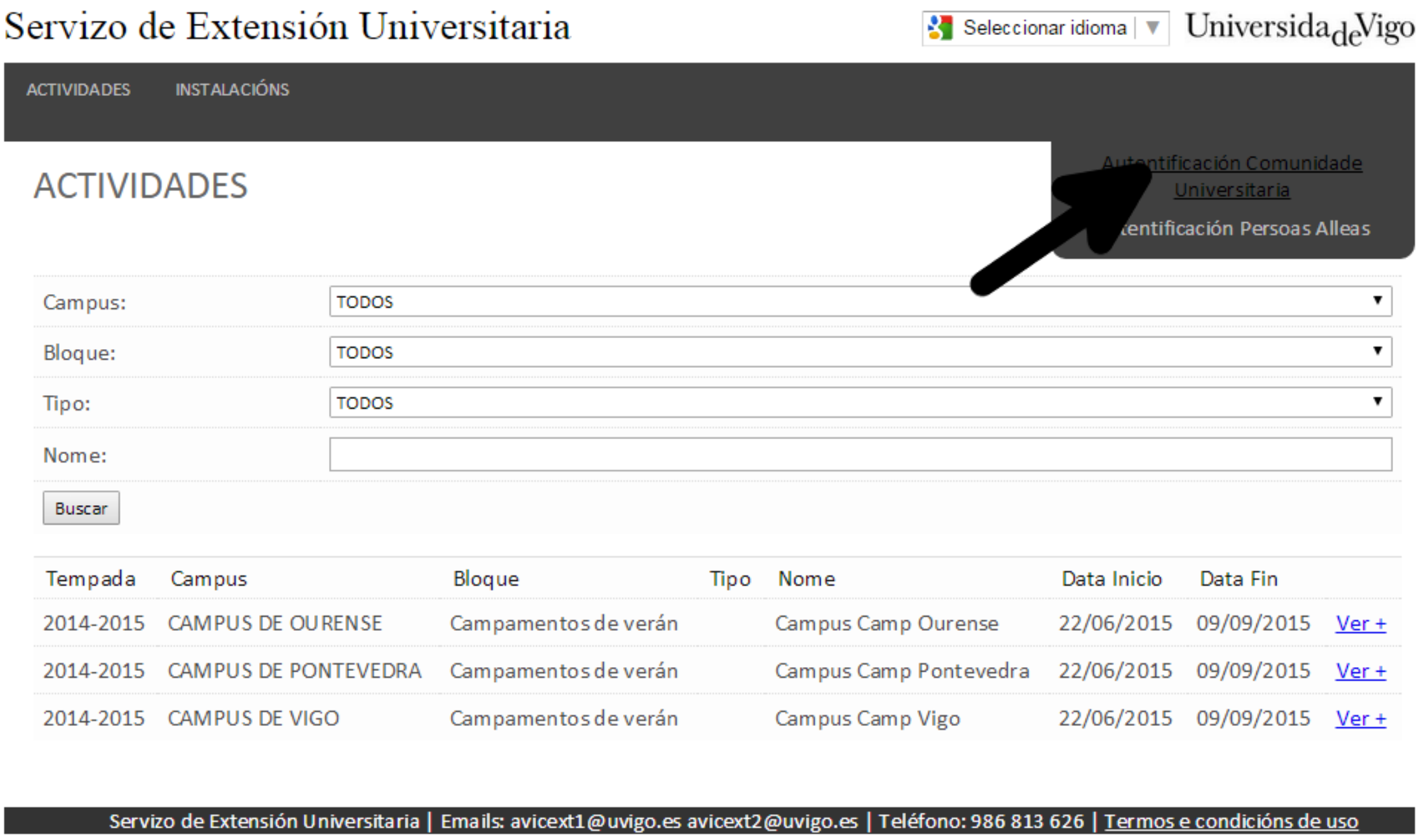

2)Se non pertences á comunidade universitaria, pica na ligazón de "***Autentificación Persoas Alleas***"

Se é a primeira vez que utilizas esta plataforma, pica en "***Crear unha conta***" e introduce os teus datos persoais no formulario de rexistro.

Unha vez completado o rexistro, recibirás no teu email un usuario e a contrasi para poder autentificarte como persoa allea.

Introduce os datos nos campos correspondentes da páxina de login e pica en ***iniciar sesión***.

B) Inscribirse nas actividades

1) Selecciona a actividade na que te queres inscribir.

Picando no menú de ***"Actividades"*** poderás visualizar un listado con todas as actividades dispoñibles.

Picando na ligazón de "***Ver +***" poderás acceder a ficha da actividade seleccionada.

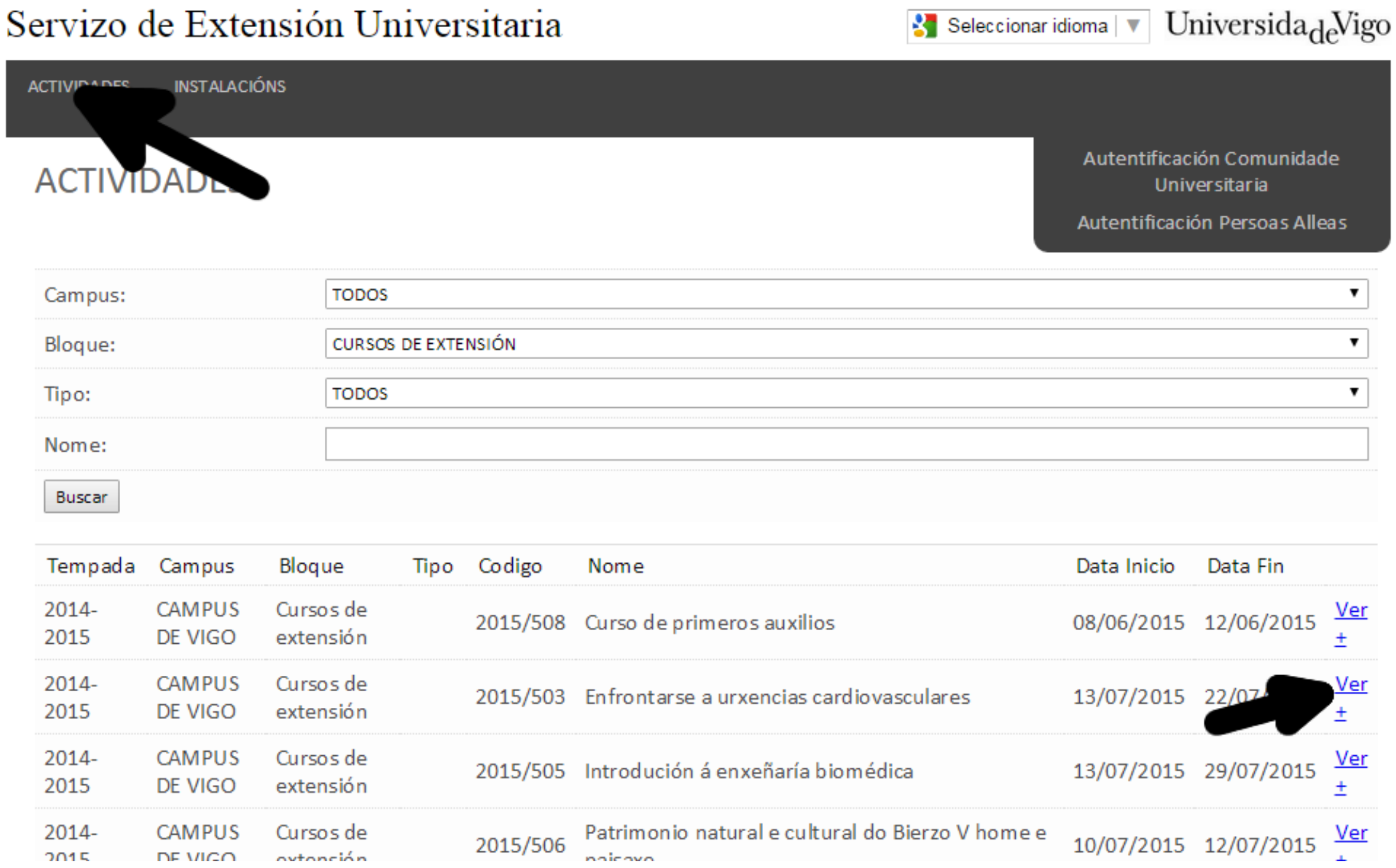

2)Dentro da ficha da actividade mostrarase toda a información relativa a actividade seleccionada. No epígrafe de ***Grupos***, mostrarase as ligazóns para inscribirse nos diferentes turnos da actividade.

3) Picando na ligazón do turno correspondente, accederemos á páxina de confirmación da inscrición. Se aínda non estamos autentificados, pedirá que introduzamos o usuario e a contrasinal no apartado correspondente.



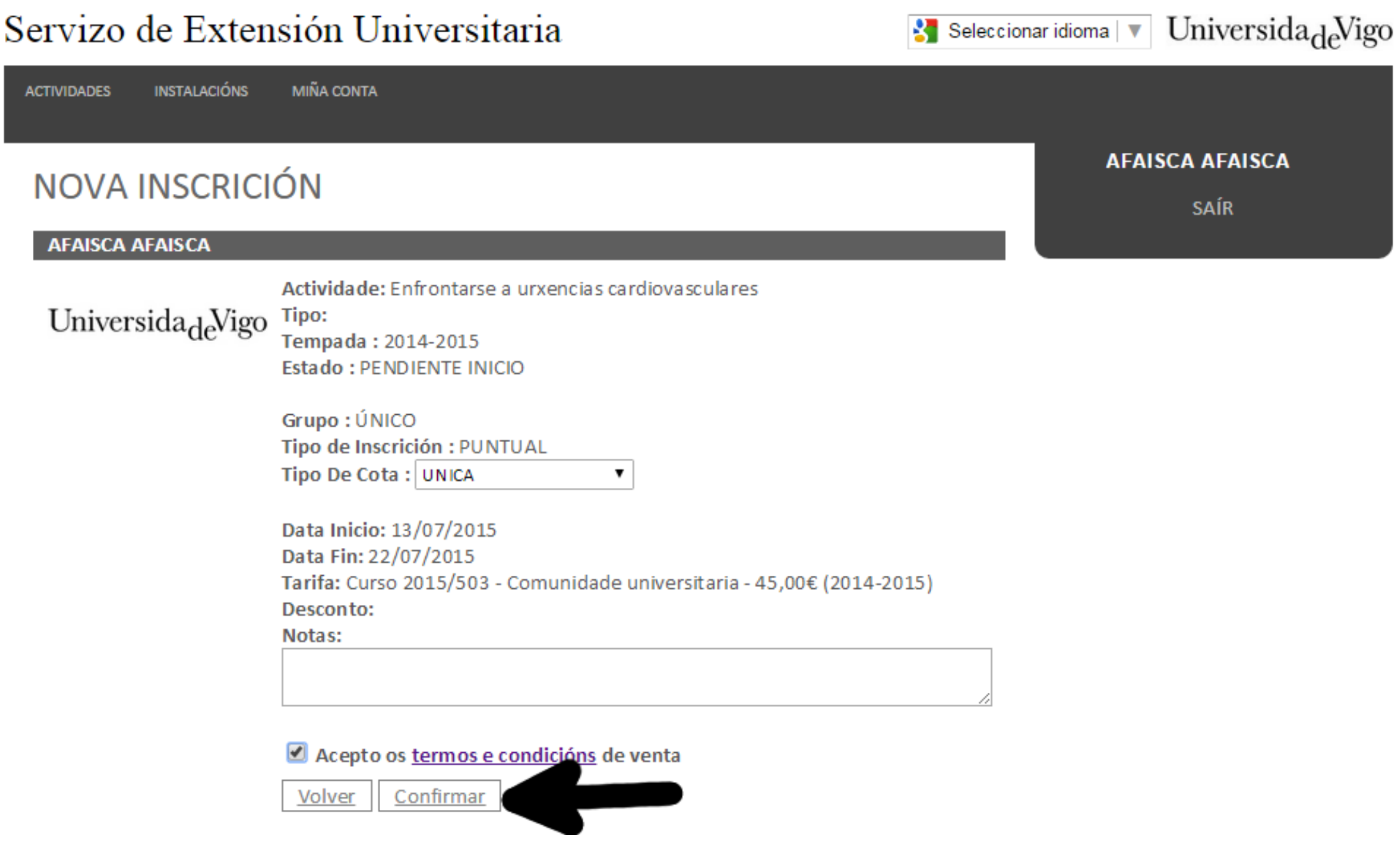

4)Nesta páxina, mostraranse os datos da nova inscrición que estamos a punto de formalizar. Unha vez comprobemos que todo é correcto, picaremos no botón de “***Confirmar***”, accedendo así á ficha da propia inscrición.

Na ficha da inscrición mostrarase todos los datos da inscrición que acabamos de realizar.

Mostrarase tamén a cota que temos que pagar para para que a inscrición sexa válida.

Picando en "***pagar cota***", accederemos á ficha da cota, onde poderemos elixir a forma de pago que queremos utilizar para realizalo pagamento

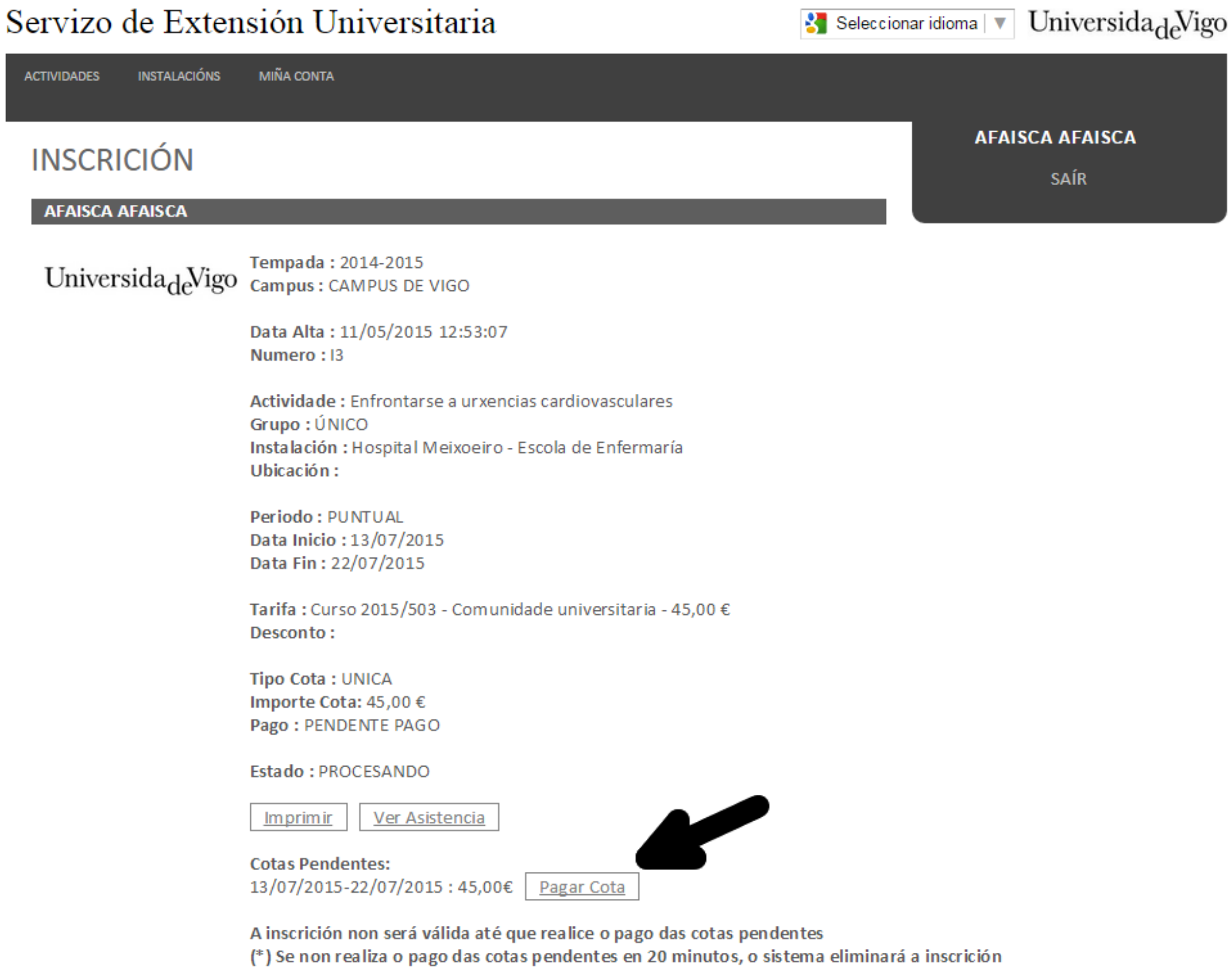

Servizo de Extensión Universitaria

Seleccionar idioma ▼ UniversidadeVigo

ACTIVIDADES INSTALACIÓNS MIÑA CONTA

AFAISCA AFAISCA

SAÍR

INSCRICIÓN

AFAISCA AFAISCA

UniversidadeVigo

Tempada : 2014-2015
Campus : CAMPUS DE VIGO

Data Alta : 11/05/2015 12:53:07
Numero : I3

Actividade : Enfrontarse a urxencias cardiovasculares
Grupo : ÚNICO
Instalación : Hospital Meixoeiro - Escola de Enfermaría
Ubicación :

Periodo : PUNTUAL
Data Inicio : 13/07/2015
Data Fin : 22/07/2015

Tarifa : Curso 2015/503 - Comunidade universitaria - 45,00 €
Desconto :

Tipo Cota : UNICA
Importe Cota: 45,00 €
Pago : PENDENTE PAGO

Estado : PROCESANDO

Imprimir Ver Asistencia

Cotas Pendentes:
13/07/2015-22/07/2015 : 45,00€ Pagar Cota

A inscrición non será válida até que realice o pago das cotas pendentes
(*) Se non realiza o pago das cotas pendentes en 20 minutos, o sistema eliminará a inscrición

Servizo de Extensión Universitaria

Seleccionar idioma ▼ UniversidadeVigo

ACTIVIDADES INSTALACIÓNS MIÑA CONTA

AFAISCA AFAISCA

SAÍR

COTAS > DATOS COTA

AFAISCA AFAISCA

UniversidadeVigo

Campus : CAMPUS DE VIGO

Actividade :
INSCRICION I3/2014-2015 - Enfrontarse a urxencias cardiovasculares - ÚNICO

Data Inicio : 13/07/2015
Data Fin : 22/07/2015

Tarifa : Curso 2015/503 - Comunidade universitaria - 45,00€
Desconto :
Importe : 45,00 €

Número Cota : 41153
Data Pago:

Estado : PENDENTE

Pagar Con Tarxeta de Crédito | Pagar En Efectivo

a)Se eliximos pagar con tarxeta de crédito, accederemos á pasarela de pago do banco Santander, onde teremos que introducir os datos da nosa tarxeta de crédito. Unha vez introducidos o pago estará feito e a inscrición será válida.

b)Se eliximos pagar en efectivo, mostraranos unha ligazón para imprimir unha folla de pagamento, que teremos que levar ao banco para facer o ingreso do importe correspondente.

Ao día seguinte, o banco informará á Universidade dos pagos feitos, e a inscrición será válida.